

☆ ☆ ☆ ☆
☆

 $\frac{1}{2}$

☆

☆

☆

☆

☆

☆

☆

☆

 $\stackrel{\wedge}{\Rightarrow}$

 $\stackrel{\wedge}{\Rightarrow}$

☆

 $\stackrel{\wedge}{\Rightarrow}$

☆

☆

 $\stackrel{\wedge}{\bowtie}$

☆☆

☆

 $\stackrel{\wedge}{\simeq}$

☆ ☆

 $\stackrel{\wedge}{\Rightarrow}$

☆

☆

☆

☆

 $\stackrel{\wedge}{\Rightarrow}$

☆

☆

☆

☆

☆

☆

☆

☆











☆

☆

☆

☆ ☆ ☆

☆

 $\stackrel{\wedge}{\Rightarrow}$

 $\stackrel{\wedge}{\bowtie}$

☆

 $\stackrel{\wedge}{\bowtie}$

☆

 $\stackrel{\wedge}{\Rightarrow}$

 $\stackrel{\wedge}{\bowtie}$

☆☆

 $\stackrel{\wedge}{\bowtie}$

☆

 $\stackrel{\wedge}{\Rightarrow}$

☆

 $\stackrel{\wedge}{\Rightarrow}$

☆

 $\stackrel{\wedge}{\Rightarrow}$

☆

☆

 $\stackrel{\wedge}{\Rightarrow}$

☆

☆☆

 $\stackrel{\wedge}{\Rightarrow}$

☆

 $\stackrel{\wedge}{\Rightarrow}$

☆

☆

☆

☆

☆

☆

Daily Learning Day 14

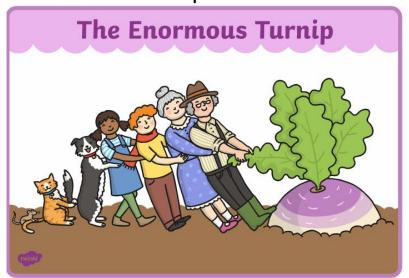
Reception Topic - Fairytales - The enormous turnip

Session 1

• Watch a different version of the story "The enormous turnip" and discuss.

https://youtu.be/7wURAanLFHo

Follow up activities!



Can you write sentences that match this picture from the story? You
might want to write the whole story or a couple of sentences. Don't
forget to leave finger spaces between your words and also remember
capital letters and full stops.

Session 2

 Can you complete the handwriting session with Mrs Openshaw! Onearmed robot letter practice today! https://www.loom.com/share/c2ce2cecc0c74194b3fb97dbd1341eb9

☆

 $\stackrel{\wedge}{\Rightarrow}$

☆

☆

☆ ☆

☆

 $\stackrel{\wedge}{\Rightarrow}$

☆☆

 $\stackrel{\wedge}{\Rightarrow}$

 $\overset{\wedge}{\Rightarrow}$

 $\stackrel{\wedge}{\bowtie}$

 $\stackrel{\wedge}{\Rightarrow}$

 $\stackrel{\wedge}{\Rightarrow}$

☆

☆

 $\stackrel{\wedge}{\Rightarrow}$

☆☆

☆

☆

 $\stackrel{\wedge}{\Rightarrow}$

☆

☆

☆

☆

☆

☆

☆

☆

 $\stackrel{\wedge}{\Rightarrow}$

 $\stackrel{\wedge}{\Rightarrow}$

☆

 $\stackrel{\wedge}{\Rightarrow}$

☆

☆

 $\stackrel{\wedge}{\Rightarrow}$

☆

☆

 $\stackrel{\wedge}{\Rightarrow}$

☆

☆

☆☆

 $\stackrel{\wedge}{\Rightarrow}$

 $\stackrel{\wedge}{\bowtie}$

☆

☆

 $\stackrel{\wedge}{\Rightarrow}$

☆

☆☆

☆

☆

☆

Session 3 (PM)

☆

 $\stackrel{\wedge}{\Rightarrow}$

 $\overset{\wedge}{\Rightarrow}$

☆

☆

☆

☆

 $\stackrel{\wedge}{\Rightarrow}$

☆

☆

☆☆

 $\stackrel{\wedge}{\Rightarrow}$

☆ ☆

☆

☆

☆

 $\stackrel{\wedge}{\Rightarrow}$

☆

 $\stackrel{\wedge}{\Rightarrow}$

☆

 $\stackrel{\wedge}{\Rightarrow}$

☆

☆

 $\stackrel{\wedge}{\Rightarrow}$

☆

 $\stackrel{\wedge}{\Rightarrow}$

 $\stackrel{\wedge}{\Rightarrow}$

☆

☆

 $\stackrel{\wedge}{\Rightarrow}$

☆

 $\stackrel{\wedge}{\Rightarrow}$

 $\stackrel{\wedge}{\Rightarrow}$

☆

 $\stackrel{\wedge}{\Rightarrow}$

 $\stackrel{\wedge}{\Rightarrow}$

☆

 $\stackrel{\wedge}{\Rightarrow}$

☆

☆

 $\stackrel{\wedge}{\Rightarrow}$

 $\stackrel{\wedge}{\Rightarrow}$

☆

☆

 $\stackrel{\wedge}{\Rightarrow}$

☆

☆

☆

 $\stackrel{\wedge}{\Rightarrow}$

 $\overset{\wedge}{\Rightarrow}$

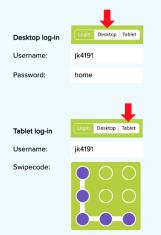
Watch the video all about pushing and pulling.

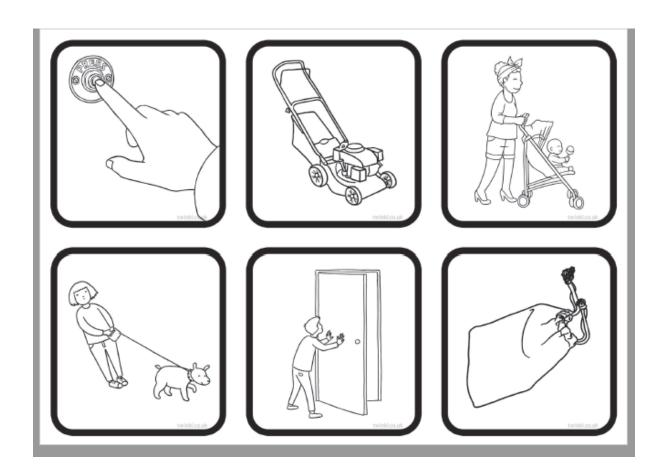
https://youtu.be/nkgy226Gy18

Can you sort the pictures below into ones that you **push** and ones that you **pull**?

Additional activities -

- Bug club phonic tasks <u>ActiveLearn: Login (activelearnprimary.co.uk)</u>
- Bug Club reading books <u>ActiveLearn: Login</u> (activelearnprimary.co.uk)
- Purple mash tasks https://www.purplemash.com/sch/beaumont
- Try the allocated maths activities School Jam <u>ActiveLearn: Home</u> (<u>activelearnprimary.co.uk</u>) (log in details will be sent via dojo message)
- BBC Bitesize Home BBC Bitesize
- Letterjoin tasks <u>Letter-join. Cursive handwriting resource for</u> school and home.





☆

☆☆

☆ ☆

4

☆

 $\stackrel{\wedge}{\wedge} \stackrel{\wedge}{\wedge}$

☆

☆

☆

☆

☆ ☆ ☆

☆ ☆

☆

☆

 $\stackrel{\cdot}{\not\sim}$

☆ ☆

☆

☆ ☆ ☆

 $\stackrel{\wedge}{\cancel{\sim}}$

 $\stackrel{\wedge}{\swarrow}$

☆

 $\stackrel{\wedge}{\simeq}$

☆☆

 $\stackrel{\wedge}{\cancel{\sim}}$

☆


☆

 $\stackrel{\wedge}{\square}$

☆

☆

 $\stackrel{\wedge}{\simeq}$



☆

☆

☆ ☆ ☆

4

 $\stackrel{\wedge}{\swarrow}$

☆ ☆ ☆

 $\stackrel{\wedge}{\simeq}$

☆ ☆

☆ ☆ ☆

☆

☆

 $^{\diamond}$

☆

 $\stackrel{\wedge}{\wedge} \stackrel{\wedge}{\wedge} \stackrel{\wedge}{\wedge}$

☆

 $\overset{\wedge}{\wedge}$

 $\stackrel{\wedge}{\simeq}$

☆☆

☆☆

☆

 $\stackrel{\wedge}{\square}$

 $\stackrel{\wedge}{\cancel{\sim}}$

☆☆

☆ ☆

 $\stackrel{\wedge}{\square}$

☆

☆

☆

 $\stackrel{\wedge}{\Longrightarrow}$

☆ ☆

☆

 $\stackrel{\wedge}{\bowtie}$

☆ ☆ ☆ ☆
☆

☆

☆ ☆ ☆

☆

☆

☆

☆

☆

☆

 $\stackrel{\wedge}{\wedge}$ $\stackrel{\wedge}{\wedge}$

☆☆

☆

☆☆

 $\stackrel{\cdot}{\cancel{\sim}}$

☆

☆ ☆

☆

☆

☆

☆ ☆ ☆

 $\stackrel{\wedge}{\square}$

